

<http://medienverleih.vobs.at>

<http://medienverleih.vobs.at>

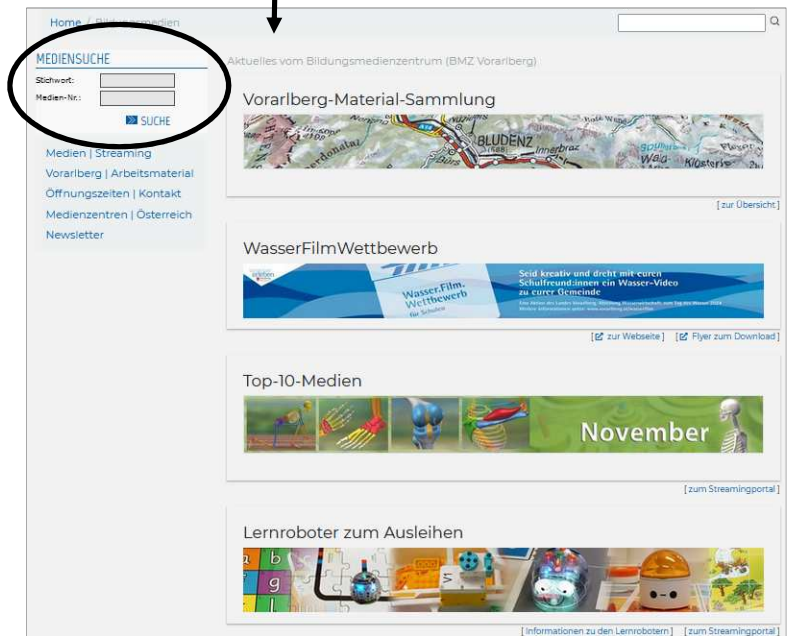


<https://www.vobs.at>

medienverleih.vobs.at

Die Streaming- und Materialplattform

Um den Unterricht abwechslungsreich und spannend, aktuell und technisch ansprechend, altersgerecht und lehrplanbezogen zu gestalten, sind didaktische Unterrichtsmedien wertvolle Ergänzungen. Jedes Kind lernt anders. Die Mischung macht es aus.



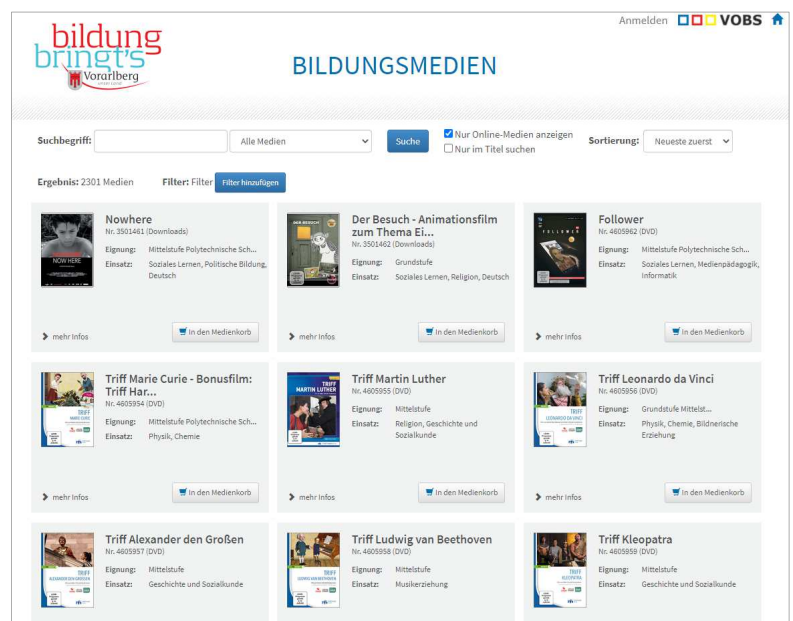
<https://www.vobs.at/bildungsmedien>

Die Streamingplattform

Sie erreichen die Plattform über den Menüpunkt Onlinemedien auf <https://www.vobs.at/>, über das Suchfeld auf <https://www.vobs.at/bildungsmedien> oder über <https://medienverleih.vobs.at>.

Die Medien

Die Plattform beinhaltet mehr als 4.100 Medientitel. Drei Viertel davon können gestreamt werden, fast die Hälfte sind Web-DVDs. Jedes Jahr kommen zahlreiche Medien und Materialien dazu.



<https://medienverleih.vobs.at>

Schon angemeldet?

Registrierung

Eine Registrierung ist nur entsprechend den Nutzungsbedingungen möglich. Bei Fragen wenden Sie sich bitte an das Schulmediencenter (Tel.: +43 5574 511 22155, medienverleih@vobs.at). Mit der Registrierung stimmen Sie zu, dass für Sie eine Bestellhistorie erstellt wird, die nicht von Dritten aufgerufen werden kann.

Logindaten

Username *

Das Passwort muss aus mind. 8 Zeichen, mind. einem Großbuchstaben, mind. einer Ziffer und mind. einem Sonderzeichen bestehen.

Passwort *

Passwort wiederholen *

Ihre Schul-/Institutionsdaten

Bezirk *

Ihre Kontaktdaten

Die Adressdaten werden von der jeweiligen Schule/Institution übernommen.

Anrede

Titel

Anmelden

In den Schulnetzen der Vorarlberger Landes- und Pflichtschulen müssen Sie sich nicht anmelden, um streamen zu können. (Sollte dies nicht der Fall sein, kontaktieren Sie uns.)

Melden Sie sich an, wenn Sie z.B. zu Hause sind. So können Sie auch Playlists erstellen, die Sie Ihren Schülerinnen und Schülern weiterleiten oder diese für den Unterricht zusammenstellen und jederzeit verfügbar zu haben.

<https://https://medienverleih.vobs.at/login>

Streaming einfach erklärt

Über das Schulnetz oder angemeldet den gewünschten Titel auswählen und los geht's. Innerhalb der Schulnetze der Landes- und Pflichtschulen ist die Streamingfunktion ohne Anmeldung zugänglich.

bildung bringt's Vorarlberg
BILDUNGSMEDIEN

Anmelden VOBS

Suchbegriff: Alle Medien ☒ Nur Online-Medien anzeigen ☐ Nur im Titel suchen **Sortierung:** Neueste zuerst

Ergebnis: 2301 Medien Filter: Filter

Nowhere
Nr. 3501461 (Downloads)
Eignung: Mittelstufe Polytechnische Sch...
Einsatz: Soziales Lernen, Politische Bildung, Deutsch

Der Besuch - Animationsfilm zum Thema Ei...
Nr. 3501462 (Downloads)
Eignung: Grundstufe
Einsatz: Soziales Lernen, Religion, Deutsch

Follower
Nr. 4605962 (DVD)
Eignung: Mittelstufe Polytechnische Sch...
Einsatz: Soziales Lernen, Medienpädagogik, Informatik

Triff Marie Curie - Bonusfilm: Triff Har...
Nr. 4605954 (DVD)
Eignung: Mittelstufe Polytechnische Sch...
Einsatz: Physik, Chemie

Triff Martin Luther
Nr. 4605955 (DVD)
Eignung: Mittelstufe
Einsatz: Religion, Geschichte und Sozialkunde

Europäische Union einfach erklärt
Nr. 3501329 (Downloads)
Eignung: Mittelstufe
Einsatz: Politische Bildung

Europäische Union einfach erklärt
Explains
Nr. 3501329 (Downloads)
Eignung: Mittelstufe
Einsatz: Politische Bildung
Sprache(n): de
Dauer: 4 min
Produktionsjahr: 2017
Schlagwörter: Regierungsformen, Demokratie, Organisationen, Europäische Union, Europa, Europäische Gemeinschaften, Parlament

Die EU ist eine Staatengemeinschaft zur Sicherung von Frieden und Handel, die eigene Institutionen besitzt. Zu ihnen zählen der Europäische Gerichtshof und die Europäische Kommission. Der Film zeigt die zahlreichen Diskussionspunkte der widerstrebenden Interessensparteien, aber auch die Vorteile der EU.

1 Kapitel 1 Zusatzmaterialien

01 Hauptfilm: Europäische Union einfach erklärt [Zur Playlist hinzufügen | Teilen](#)

Von zuhause aus kann die Plattform nur nach Anmeldung genutzt werden.

Abmelden
So funktioniert's
Nutzungsbedingungen
Playlists
Profil
Medienkorb
VOBS

BILDUNGSMEDIEN

Suchbegriff:

Alle Medien

Suche

☐ Nur Online-Medien anzeigen
☐ Nur im Titel suchen

Sortierung:

Neueste zuerst

Ergebnis: 3856 Medien
Filter: Filter

Filter hinzufügen

Suche

Wir empfehlen einzelne Begriffe oder logische Zusammenhänge einzutragen (z.B. Alexander der Große). Die Anzahl an hinterlegten Schlagwörtern ist hoch. Die Volltextsuche berücksichtigt auch die Kapitelnamen und die Inhaltsbeschreibung.

Die aktuellsten Ergebnisse werden zuerst gezeigt.

Filtern

Sie können eine Schulstufe auswählen und/oder sich für ein Fach entscheiden.

Achten Sie darauf, dass Sie für weitere Suchergebnisse die Filter anpassen oder wieder zurücksetzen.

Abmelden
So funktioniert's
Nutzungsbedingungen
Playlists
Profil
Medienkorb
VOBS

BILDUNGSMEDIEN

Suchbegriff:

Alle Medien

Suche

☐ Nur Online-Medien anzeigen
☐ Nur im Titel suchen

Sortierung:

Neueste zuerst

Ergebnis: 3856 Medien
Filter: Filter > Mittelstufe

Filter anwenden

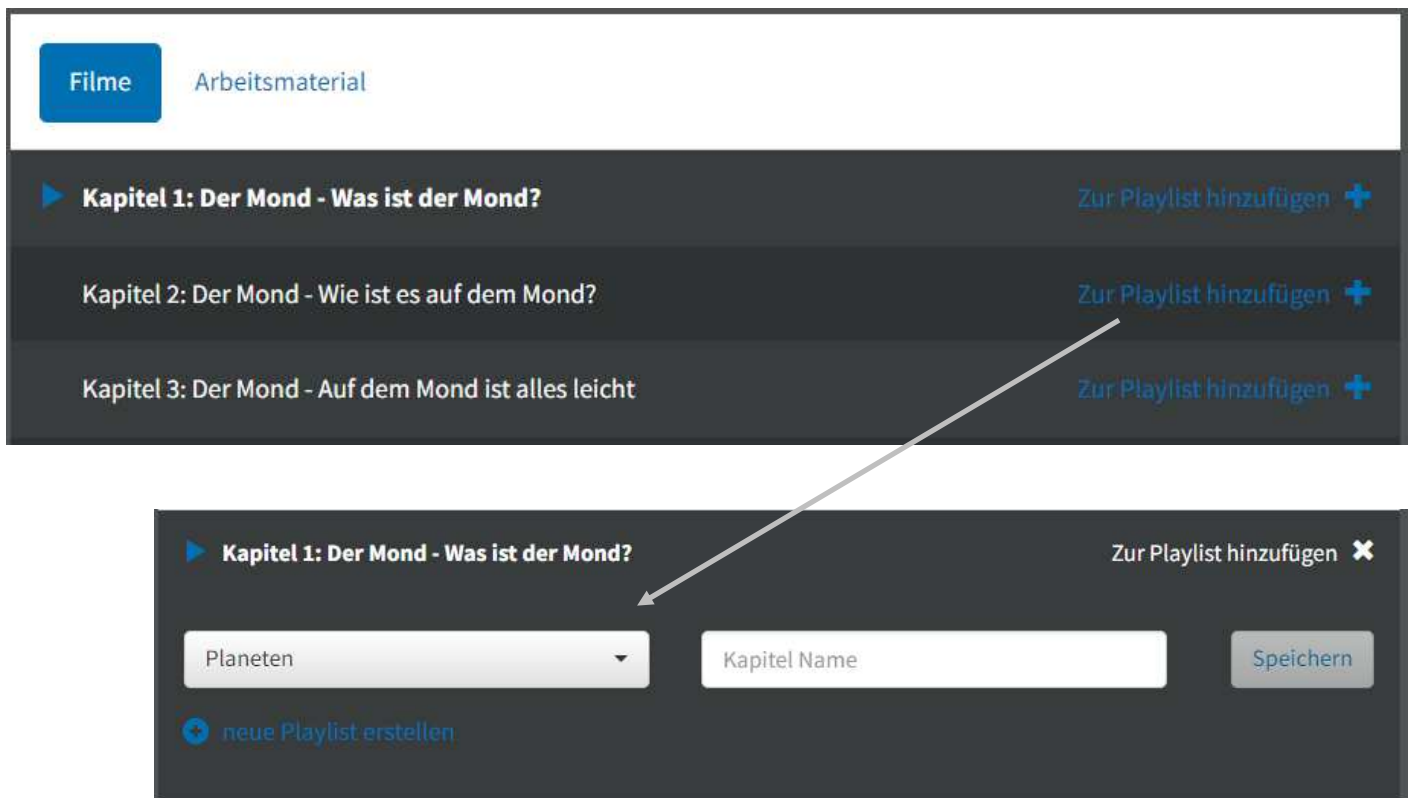
Filter zurücksetzen

Berufsorientierung	Bewegung und Sport	Bildnerische Erziehung	Biologie und Umweltkunde
Chemie	Deutsch	Englisch	Ernährung und Haushalt
Französisch	Geographie und Wirtschaftskunde	Geschichte und Sozialkunde	Histoclips
Informatik	Mathematik	Medienpädagogik	Musikerziehung
Physik	Politische Bildung	Pädagogik	Religion
Soziales Lernen	Spanisch	Verkehrserziehung	Werkerziehung

Wie erstelle ich Playlists?

Zu vielen Themen sind verschiedene Titel im Medienkatalog zu finden. Sie können als Playlist als Ganzes gespeichert oder aus Teilen verschiedener Medien zusammengestellt werden. So können sie ohne Suche jederzeit wieder aufgerufen und in der gespeicherten Reihenfolge gezeigt werden.

Wählen Sie den Hauptfilm oder ein Kapitel aus, das Teil der Playlist werden soll. Klicken Sie auf ‚Zur Playlist hinzufügen‘. Erstellen Sie eine neue Playlist, tragen Sie diese über ‚neue Playlist erstellen‘ ein. Ergänzen Sie diese durch einen Kapitelnamen und speichern ihre Eingaben. Ab diesem Zeitpunkt ist sie im Register ‚Playlists‘ dauerhaft gespeichert und kann jederzeit verwendet, ergänzt, geändert oder weitergeleitet werden.



Sie können so viele Playlists erstellen, wie sie möchten. Die Anzahl an verwendeten Medientiteln ist nach oben offen.

Die Medienzusammenstellung kann mit Begleitmaterial ergänzt werden.

Im Textfeld können Sie Informationen für sich oder für Ihre Schülerinnen und Schüler ergänzen.

Lernplattform, Hausaufgaben & Co

Sind Sie im Register Playlists, können Sie Ihren Schülerinnen und Schülern die gespeicherten Playlists als Link oder QR-Code weiterleiten. Diese müssen sich beim Einsteigen nicht anmelden.





Die Playlist können Sie unterhalb des Streaming-fensters auswählen.

Das Intro kann ein Explainity-File sein, Hauptteil und Zusammenfassung aus Kapiteln verschiedener Web-DVDs bestehen.


Die Teile der Playlists können geordnet, jederzeit ergänzt, einzeln gelöscht oder einzeln abgespielt werden.





Arbeitsmaterial

Name	Aktionen
 Begleitmaterial/Loesungen/AB1_Scheibe_Kugel_Lsg.pdf	  















Teilen-Link















 <https://medienverleih.vobs.at/playlist/fBM4hvmS995txbh+98eX9w==>


Gültig bis: 16.11.2023 

Hinweis

B I U              

Schaue dir die Videos an und löse das Arbeitsblatt.

+ characters: 55 powered by richtexteditor 

Speichern

Ist der Film zu lange?

Manche Medien sind nicht in Kapitel einteilt.
Möchten Sie nur ein Stück innerhalb eines Kapitels zeigen und dies vorab speichern? Ist der Film geladen, können Sie die Position der Marker verschieben.

Diese werden in der Playlist gespeichert. Drücken Sie nach der Auswahl der Marker-Position auf ‚Speichern‘.

5 Kapitel18 Zusatzmaterialien

01 Einleitung

Zur Playlist hinzufügen | Teilen

02 Kapitel 1: Die Jahreszeiten

Zur Playlist hinzufügen | Teilen

03 Kapitel 2: Jahreszeiten in Europa

Zur Playlist hinzufügen | Teilen

Jahreszeiten

Herbst

Speichern

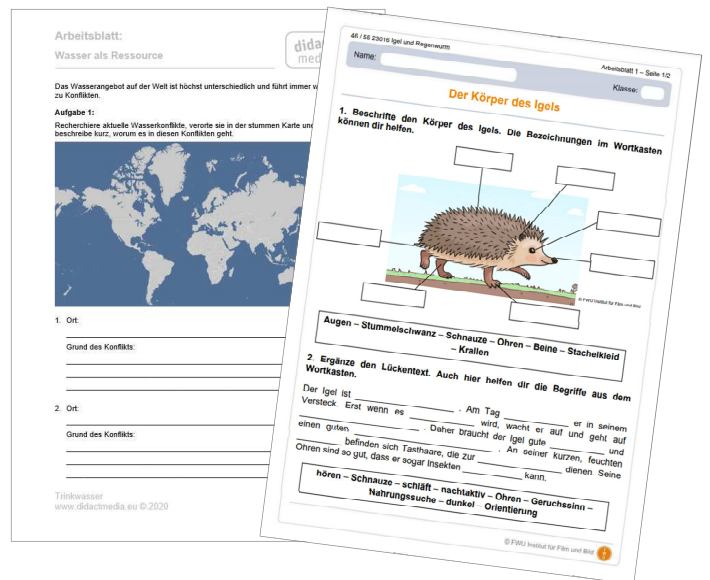
neue Playlist erstellen

Arbeitsmaterial

Arbeitsblätter, Lehrplanbezug, Bilder, etc. sind Teil der meisten Web-DVDs.

Sie finden es unterhalb des Streamingfensters. Wechseln Sie von Kapitel auf Arbeitsmaterial.

Dieses hilft den Inhalt der Medien zu bearbeiten, zu vertiefen und schafft Abwechslung beim Lernen.



Viele Arbeitsblätter sind in verschiedenen Formaten gespeichert, um bearbeitet werden zu können.

Filme			Arbeitsmaterial		
AB1 Scheibe Kugel	AB1 Scheibe Kugel	AB1 Scheibe Kugel Lsg	AB2 Bahnellipsen	AB2 Bahnellipsen	AB2 Bahnellipsen Lsg
AB3 Kepler Newton	AB3 Kepler Newton	AB3 Kepler Newton Lsg	AB4 Kepler	AB4 Kepler	AB4 Kepler Lsg
AB5 wahr oder falsch	AB5 wahr oder falsch	AB5 wahr oder falsch Lsg	AB6 Hohmann	AB6 Hohmann	AB6 Hohmann Lsg
Bild Drittes Gesetz	Bild Ellipse Parameter	Bild Ellipse Parameter Info	Bild Ellipse einfach	Bild Epizykel	Bild Erstes Gesetz
Bild Galilei	Bild Halbachsen	Bild Hohmannbahn	Bild Jahreszeitenlänge	Bild Kegelschnitte	Bild Kepler Info
Bild Kepler 1	Bild Kopernikus	Bild Kopernikus Weltbild	Bild Kepler 2	Bild Marsbahn 2003	Bild Newton
Bild Kepler 3	Bild Planetenvergleich	Bild Ptolemäus	Filmtext	Bild geozentrisches Weltbild	Bild heliozentrisches Weltbild
Infoblatt Doppelsterne	Bild Zweites Gesetz	Bild Weltbild	Infoblatt Hohmann-Transfer		



Videoeinstellungen

Lautstärke, Bildqualität, Sprache und Vollbild
können eingestellt oder verändert werden.

Passen Sie die Bildqualität der Stärke der
Internetanbindung an.

Haben Sie noch Fragen?

So erreichen Sie uns!

Bildungsmedienzentrum Vorarlberg (BMZ)

Römerstraße 14, EG links, Bregenz
(gegenüber Landhaus)

Öffnungszeiten:

Dienstag bis Donnerstag, 13:30 - 16:30 Uhr
sowie nach Vereinbarung

bmz@bildung-vbg.gv.at

Werner Geiger, BA

T +43 5574 4960 570

werner.geiger@bildung-vbg.gv.at

Medienproduktion
Neuanschaffungen
Landeskunde



Doris Krammer

T +43 5574 4960 572

doris.krammer@bildung-vbg.gv.at

Mediendistribution
Kundenbetreuung
Medienverwaltung



Madeleine ILL

T +43 5574 4960 571

madeleine.ill@bildung-vbg.gv.at

Medienschließung
Kundenbetreuung
Mediendistribution

